

**UTILIZZARE GOOGLE MEET PER GLI INCONTRI SCUOLA / FAMIGLIA**  
**(PROCEDURA PER CHI HA GIÀ ATTIVATO L'ACCOUNT GSUITE DI ISTITUTO)**

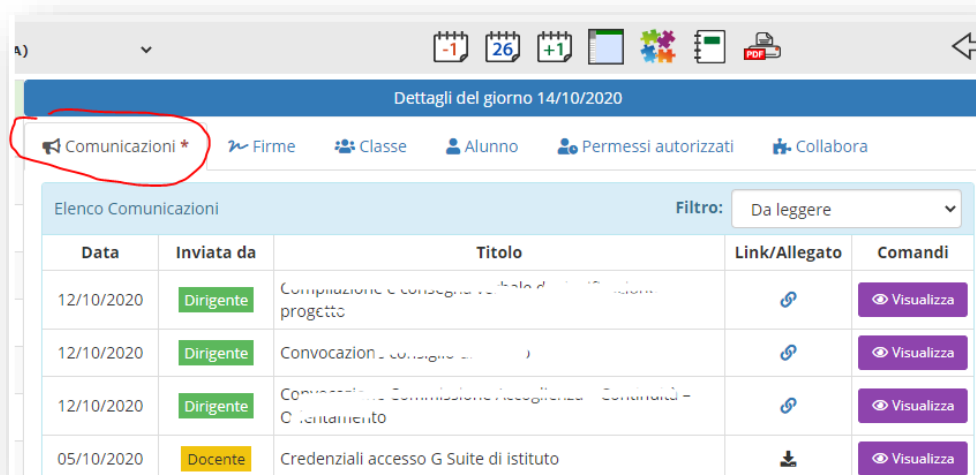


(Alla pagina [G-Suite-istruzioni-per-le-famiglie](#) è possibile trovare un tutorial per fare il primo accesso)

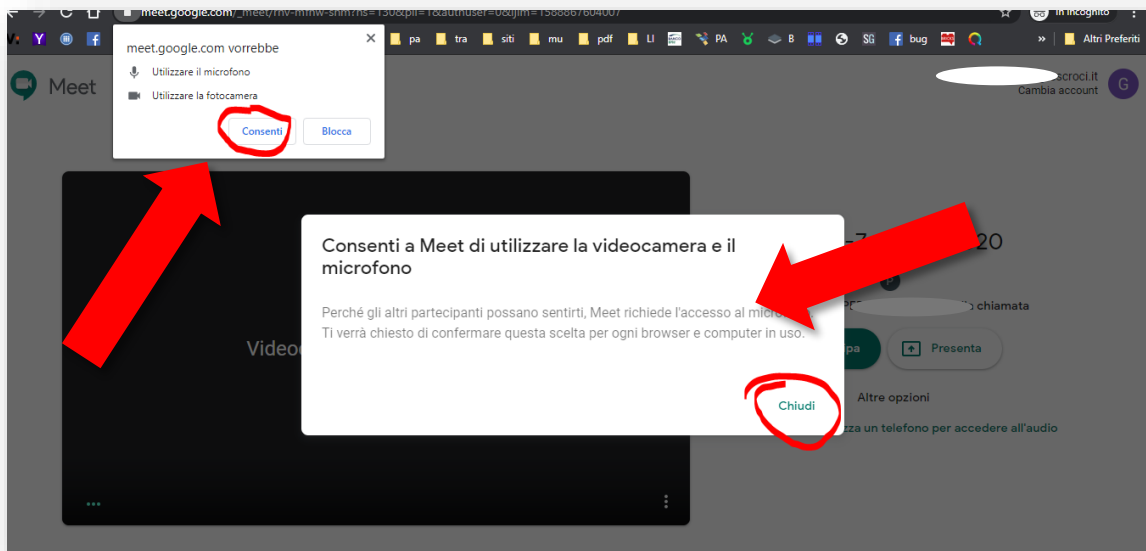
**CON account @icscroci.it Da computer**

**Prima modalità**

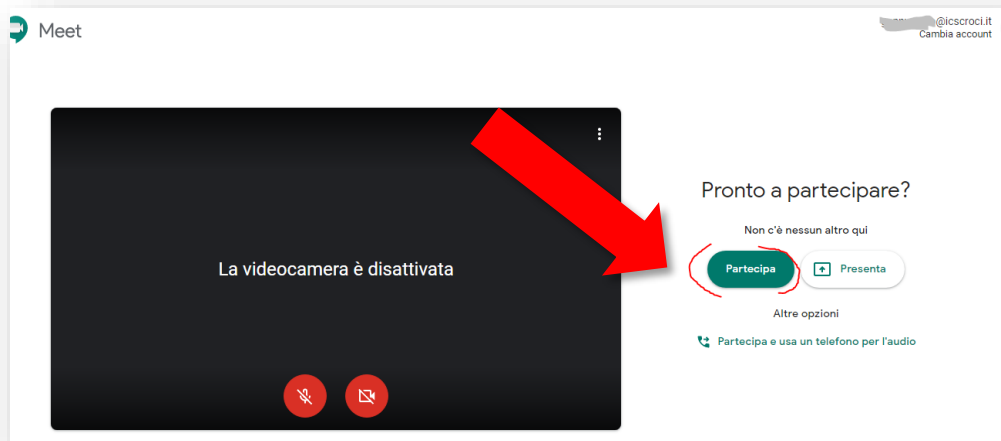
1. Fare accesso al **registro elettronico** sezione **Comunicazioni**. Aprire la comunicazione contenente il link all'incontro



2. Fare click sul link fornito dal docente. Se è la prima volta che ci si collega, apparirà la richiesta di autorizzazione all'uso della webcam e del microfono. Cliccare su **consenti** e poi chiudere la finestra

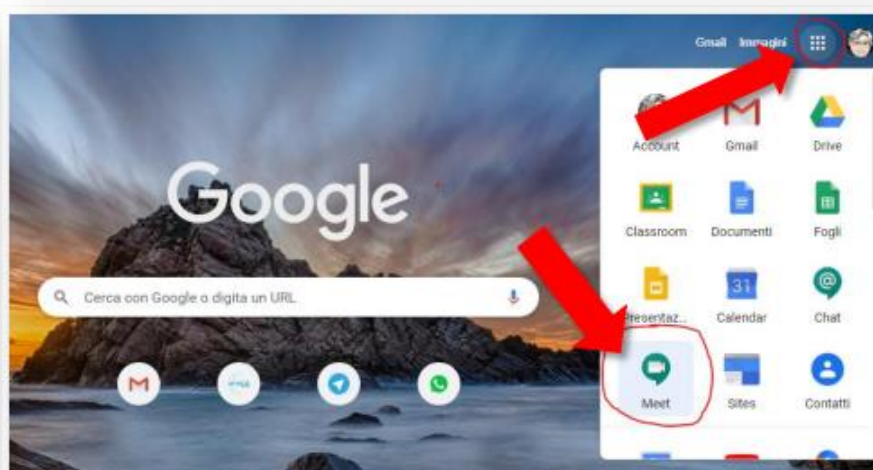


3. Clicca su **partecipa** per entrare nell'incontro

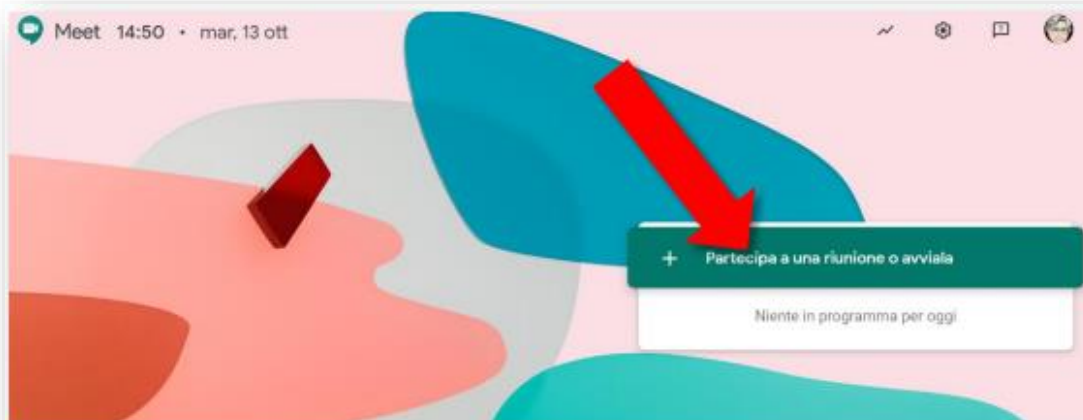


## Seconda modalità

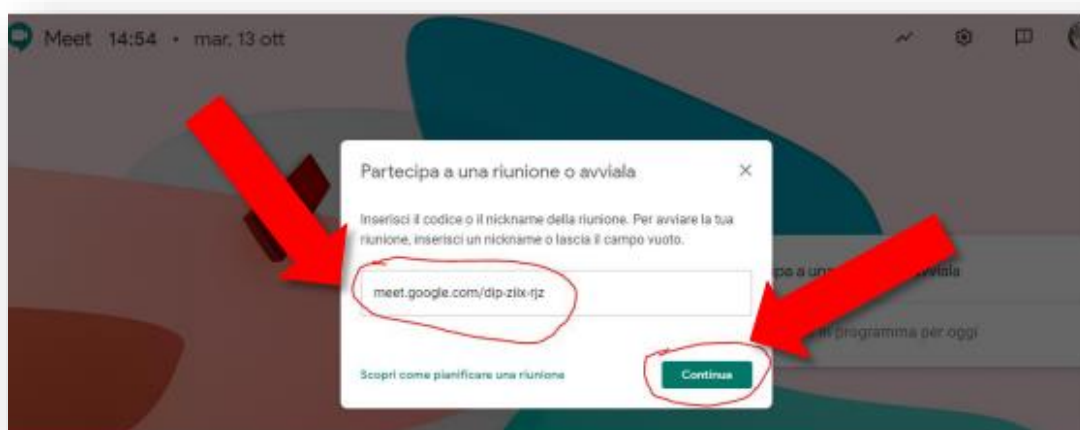
1. Dopo aver effettuato **accesso al proprio account @icscroci.it** da Chrome, cliccare sul quadrato formato da **9 puntini** in alto a sinistra e poi su MEET



2. Appare questa finestra. (Le immagini di sfondo sono variabili) Cliccare nello spazio dove è scritto **Partecipa a una riunione o avviala**



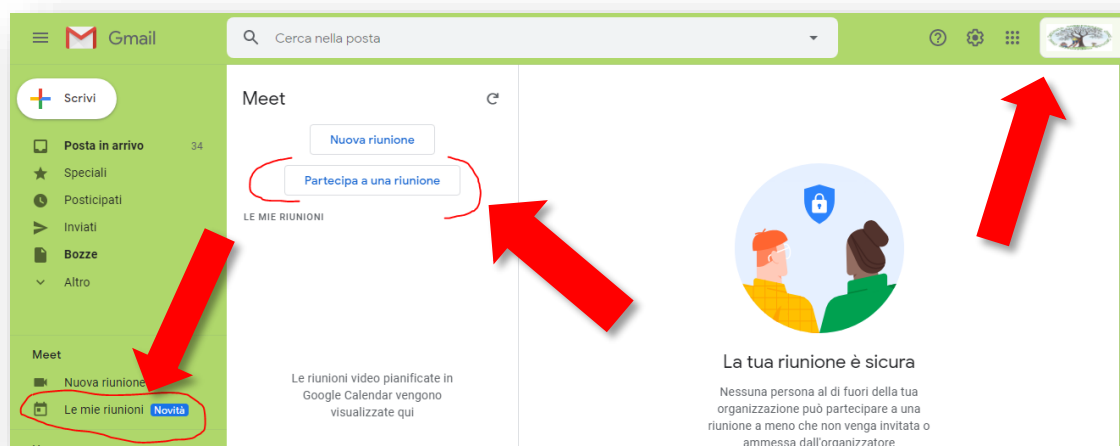
3. **Inserire il codice** riunione che è stato comunicato e cliccare su **continua**



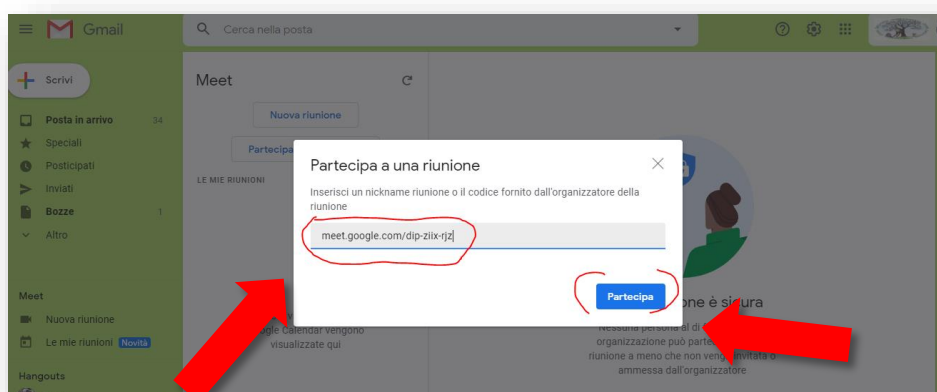
Procedere come indicato al punto 2 e 3 della prima modalità

### Terza modalità

1. Dopo aver fatto accesso al **proprio account @icscroci.it**, nella casella gmail, sulla sinistra, cliccare su **Le mie riunioni**. Poi, cliccare su **partecipa a una riunione**

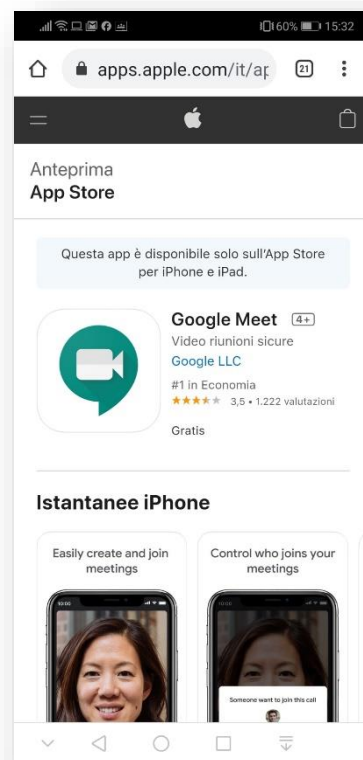
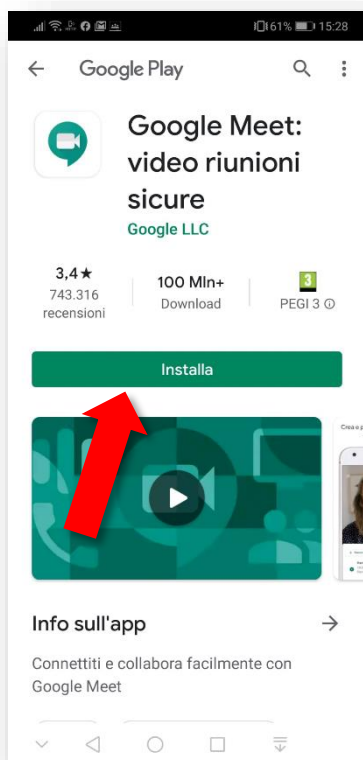


2. Nella casella che si apre **inserire il codice ricevuto dal docente** e poi cliccare su **partecipa**  
Poi procedere come indicato al punto 2 e 3 della prima modalità

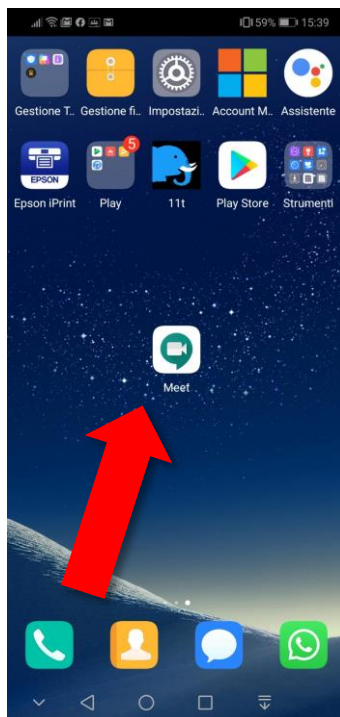


## Con account [@icscroci.it](https://www.icscroci.it) DA SMARTPHONE E TABLET

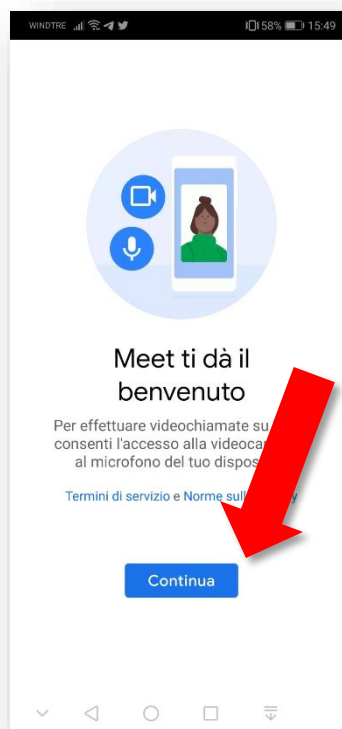
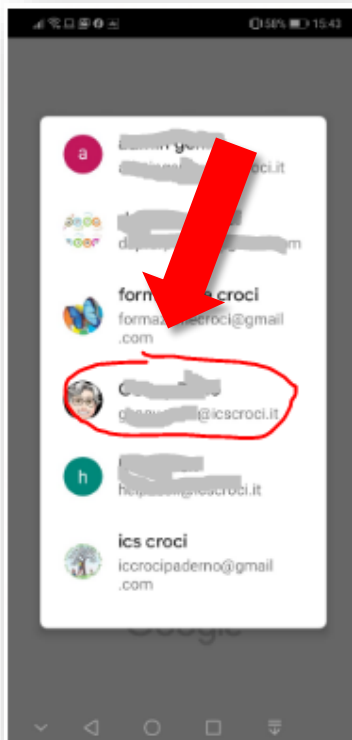
1a) In Play Store (Android) o App Store (Apple® iOS®), scaricare e installare l'app **Meet**.



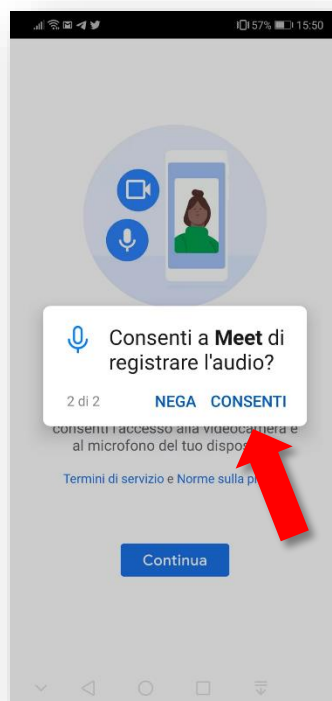
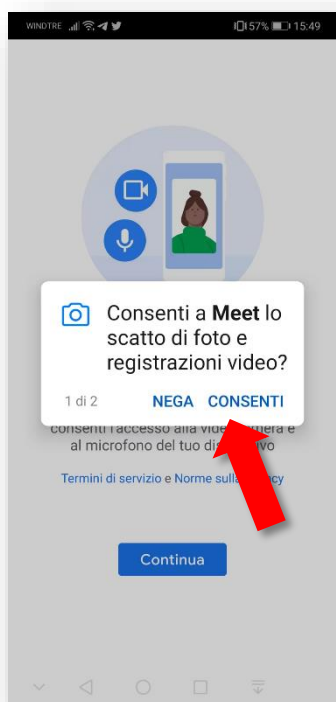
2a) Toccare l'icona dell'app Meet sul dispositivo per **apirla**



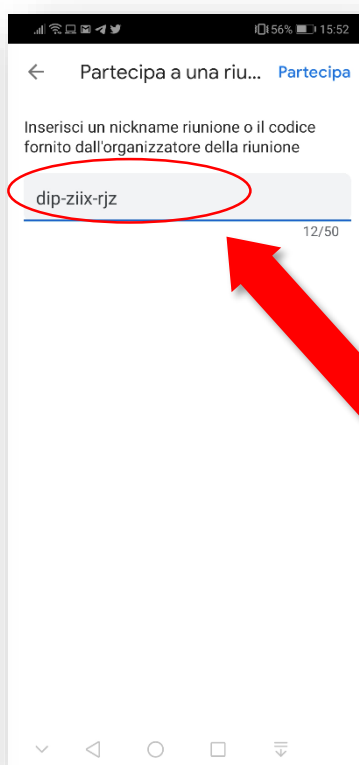
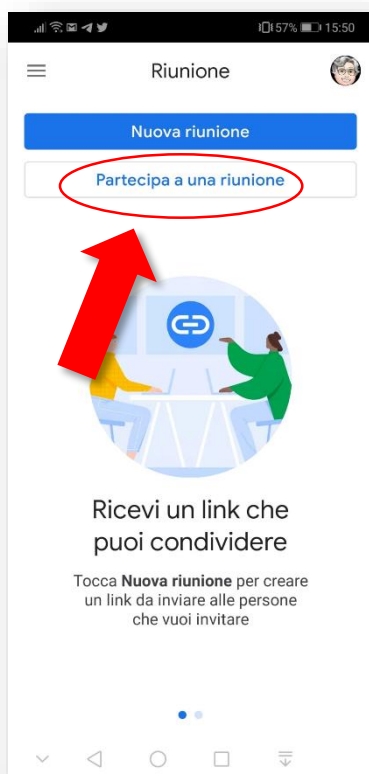
3a) **scegliere l'account @icscroci.it** tra quelli presenti sul cellulare e poi fare **click su continua**



4a) al primo accesso occorrerà cliccare su **Consenti e continua** nelle due schermate che si aprono



5a) nella successiva fare click su **Partecipa a una riunione** e poi **inserire il codice fornito dal docente**



## ATTENZIONE!

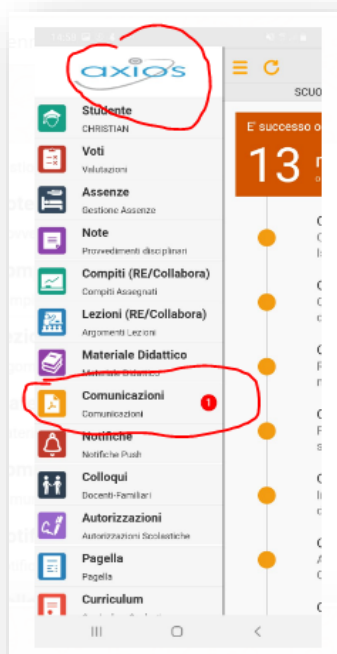
IL CODICE DA INSERIRE è SOLO  
L'ULTIMA PARTE, QUELLA DOPO /

per esempio

meet.google.com/**dip-ziix-rjz**

## OPPURE

Entrare nel **registro** e **clickare sul codice inserito** nella sezione **comunicazioni**



6a) nella schermata successiva fare click su **Partecipa per entrare nella riunione. Si potrà entrare solo dopo che l'organizzatore avrà aperto la riunione.**

